



جمعية البنوك في الأردن
Association of Banks in Jordan

النشرة المصرفية

نشرة شهرية

إعداد: دائرة الدراسات – جمعية البنوك في الأردن
شباط - 2023




* أبرز المؤشرات الإقتصادية الأردنية

+35.2%
الصادرات الكلية
8107.5 مليون دينار
للأحد عشر شهراً الأولى من
عام 2022



22.8%
معدل البطالة
للتلاثة أرباع الأولى من عام
2022



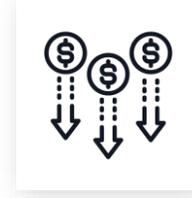
+2.7%
معدل النمو الاقتصادي
للتلاثة أرباع الأولى من عام
2022 مقارنة بذات الفترة
من عام 2021



+30.4%
المستوردات
17962.0 مليون دينار
للأحد عشر شهراً الأولى من
عام 2022



+38.7%
عجز الموازنة
1780 مليون دينار
للعشرة شهور الأولى من عام
2022
مقارنة مع نفس الفترة من عام 2021



4.23%
معدل التضخم
للعام 2022 مقارنة بالعام
2021



+26.8%
عجز الميزان التجاري
-9854.5 مليون دينار
للأحد عشر شهراً الأولى من
عام 2022



+5.7%
إجمالي الدين العام
37.803 مليار دينار
في نهاية شهر تشرين الأول
2022



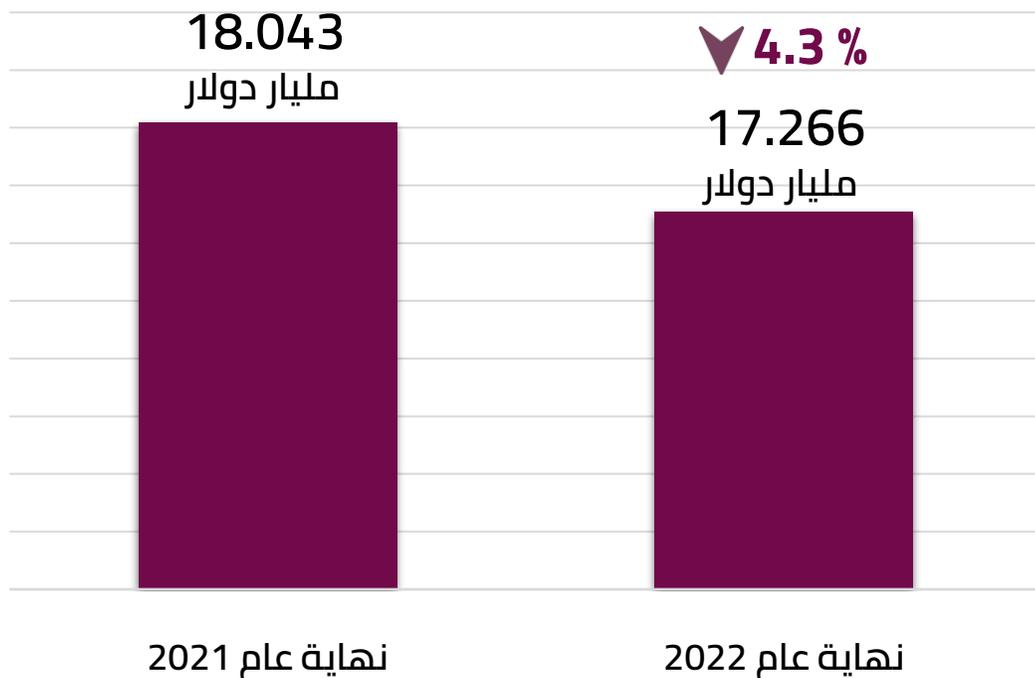
1.0%
حوالات العاملين
2221 مليون دينار للأحد عشر
شهوراً الأولى من عام 2022
مقارنة بذات الفترة من عام
2021



* قيم المؤشرات أعلاه لآخر تاريخ متوفر

المصدر: دائرة الإحصاءات العامة، والبنك المركزي الأردني

احتياطيات البنك المركزي من العملات الأجنبية



احتياطيات البنك المركزي من العملات الأجنبية

انخفاض في مستوى الإحتياطيات الأجنبية

انخفضت احتياطيات البنك المركزي من العملات الأجنبية بنسبة 4.3% بنهاية عام 2022 مقارنةً بنهاية عام 2021.

مستويات الاحتياطيات تعتبر مريحة ونسبة تغطيتها للمستوردات تعتبر مرتفعة

تغطية الاحتياطيات الأجنبية للمستوردات مرتفعة وتبلغ 7.5 شهر

البنوك العاملة في الأردن ... نمو في المؤشرات الرئيسية

معدل النمو مقارنة بنهاية عام 2021	القيمة كما في نهاية عام 2022	
5.1% ▲	64.142 مليار دينار	إجمالي الموجودات
6.5% ▲	42.106 مليار دينار	إجمالي الودائع
8.5% ▲	32.591 مليار دينار	إجمالي التسهيلات الائتمانية

مؤشرات العمق المالي للقطاع المصرفي للعام 2022



199.7%
إجمالي موجودات البنوك
إلى الناتج المحلي الإجمالي



131.1%
إجمالي الودائع لدى البنوك
إلى الناتج المحلي الإجمالي



101.5%
إجمالي التسهيلات الائتمانية الممنوحة
من البنوك إلى الناتج المحلي الإجمالي



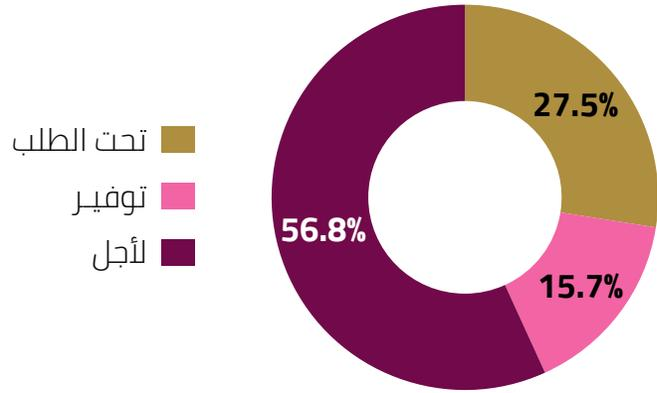
* تشمل بيانات البنوك المرخصة على مستوى القطاع المصرفي في الأردن حسب النشرة الصادرة عن البنك المركزي الأردني كما في نهاية عام 2022
** الناتج المحلي الإجمالي بالأسعار الجارية لعام 2021 يبلغ 32,123 مليون دينار وفقاً لبيانات دائرة الإحصاءات العامة.

إجمالي موجودات البنوك في الأردن

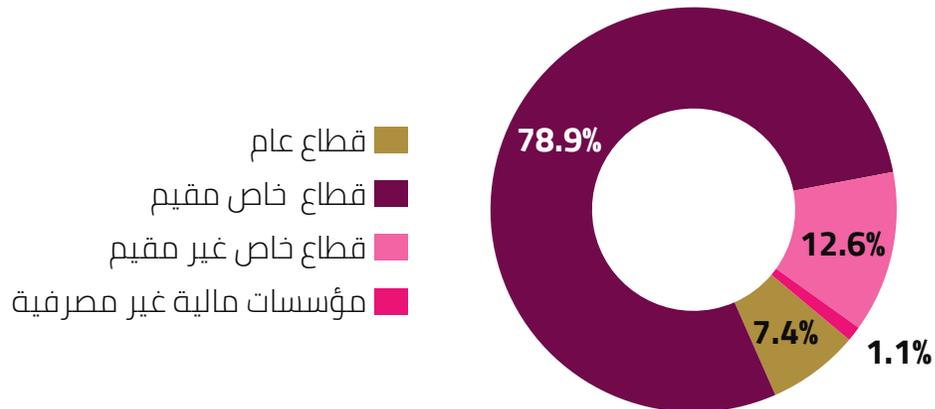
التغير %	التغير مليون دينار	نهاية عام 2022	نهاية عام 2021	مليون دينار
-7.2%	-459.8	5882.7	6342.5	الموجودات الأجنبية
6.5%	3544.2	58259.4	54715.2	الموجودات المحلية
5.1%	3084.4	64142.1	61057.7	إجمالي الموجودات
0.6%	58.7	9875.9	9817.2	ودائع تحت الطلب
9.8%	2305.3	25758.2	23452.9	ودائع التوفير ولأجل
-1.9%	-205.6	10406.1	10611.7	المطلوبات الأجنبية
19.1%	188.7	1174.6	985.9	ودائع الحكومة المركزية
-2.7%	-47.6	1689.6	1737.2	الاقتراض من البنك المركزي
3.7%	334.5	9378.8	9044.3	رأس المال والاحتياطيات والمخصصات
8.3%	450.4	5858.9	5408.5	المطلوبات الأخرى
5.1%	3084.4	64142.1	61057.7	إجمالي المطلوبات

إجمالي الودائع لدى البنوك في الأردن

توزيع الودائع حسب نوع الوديعة - نهاية عام 2022



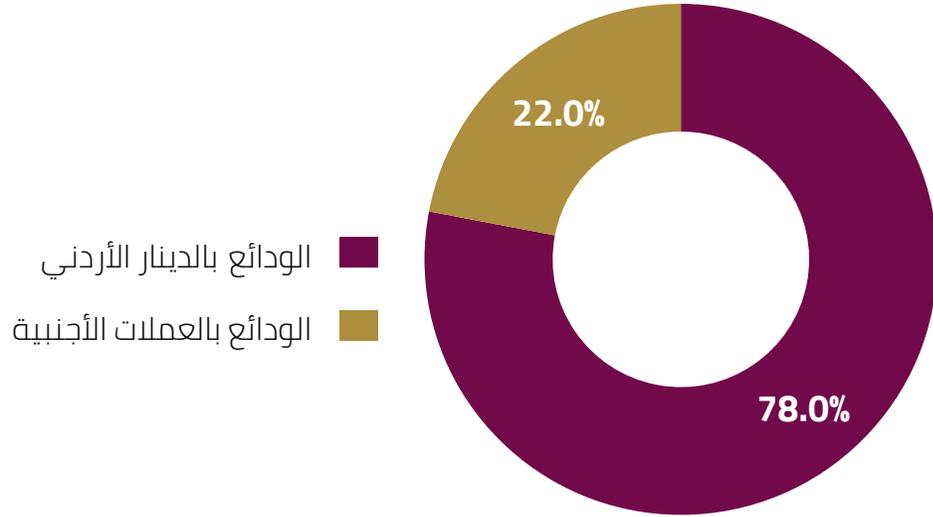
توزيع الودائع حسب الجهة المودعة - نهاية عام 2022



مليون دينار	نهاية عام 2021	نهاية عام 2022	التغير مليون دينار	التغير %	
القطاع العام	2805.3	3124.7	319.4	11.4%	
الحكومة المركزية	985.9	1174.6	188.7	19.1%	
البلديات والمجالس القروية	24.8	23.8	-1	-4.0%	
المؤسسات العامة غير المالية	279.2	290.8	11.6	4.2%	
مؤسسة الضمان الاجتماعي	1515.4	1635.5	120.1	7.9%	
القطاع الخاص	36717.0	38982.0	2265	6.2%	
قطاع خاص (مقيم)	30988.2	33206.2	2218	7.2%	
قطاع خاص (غير مقيم)	5266.4	5298.0	31.6	0.6%	
مؤسسات مالية غير مصرفية	462.4	477.8	15.4	3.3%	
اجمالي الودائع	39522.3	42106.7	2584.4	6.5%	

توزيع الودائع حسب نوع العملة

توزيع الودائع حسب نوع العملة - نهاية عام 2022

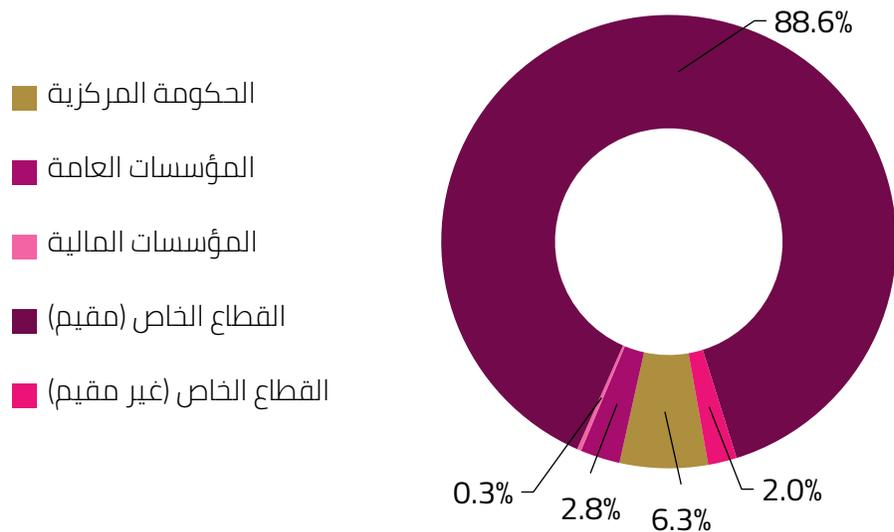


التغير %	التغير مليون دينار	نهاية عام 2022	نهاية عام 2021	مليون دينار
6.5%	2584.4	42106.7	39522.3	اجمالي الودائع
7.0%	2156.9	32841.5	30684.6	الودائع بالدينار الأردني
0.4%	-	78.0%	77.6%	% من اجمالي الودائع
4.8%	427.5	9265.2	8837.7	الودائع بالعملات الأجنبية
-0.4%	-	22.0%	22.4%	% من اجمالي الودائع

هناك انخفاض طفيف في نسبة الودائع بالعملات الأجنبية من إجمالي الودائع كما في نهاية عام 2022 مقارنة مع نهاية عام 2021

التسهيلات الائتمانية الممنوحة من قبل البنوك في الأردن

توزيع التسهيلات الائتمانية حسب الجهة المقترضة - نهاية عام 2022



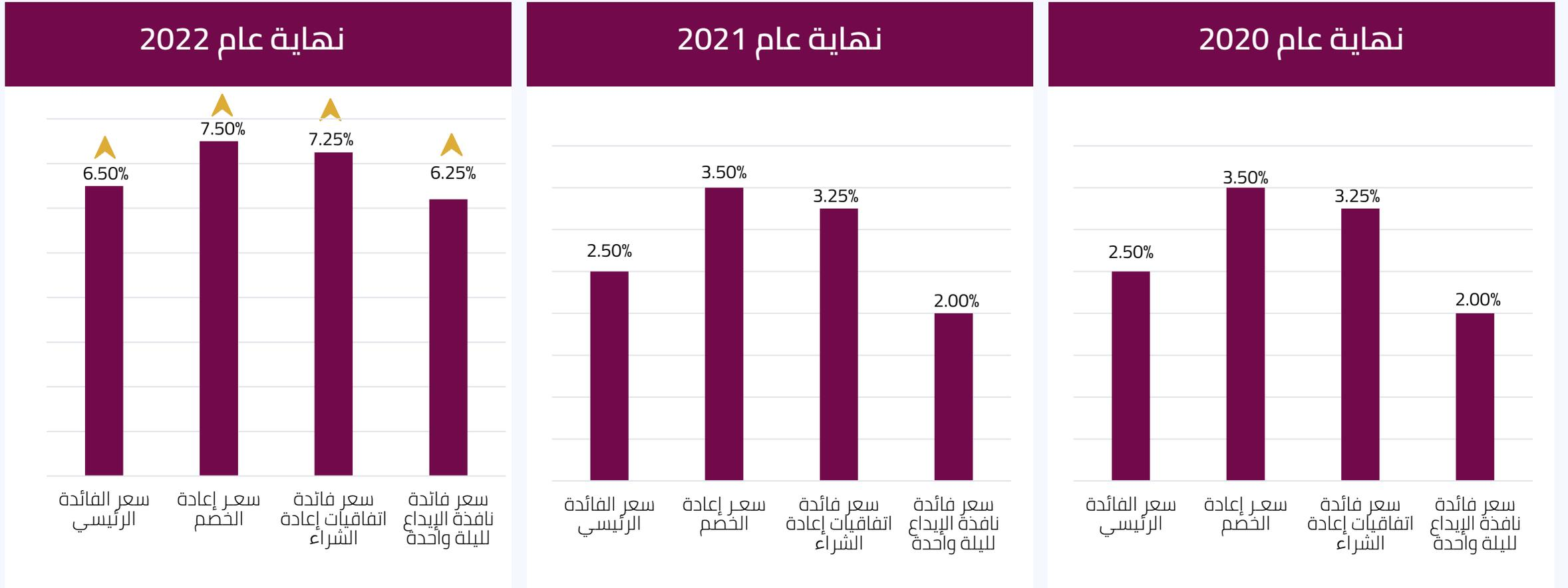
التغير %	التغير مليون دينار	نهاية عام 2022	نهاية عام 2021	مليون دينار
12.3%	223.7	2040.1	1816.4	الحكومة المركزية
34.2%	234.9	921.4	686.5	المؤسسات العامة
-26.6%	-34.3	94.7	129.0	المؤسسات المالية
8.1%	2161.7	28870.5	26708.8	القطاع الخاص (مقيم)
-3.3%	-23	664.8	687.8	القطاع الخاص (غير مقيم)
8.5%	2563	32591.5	30028.5	إجمالي التسهيلات الائتمانية

شكّلت التسهيلات الائتمانية الممنوحة للقطاع الخاص (المقيم وغير المقيم) ما نسبته 90.6% من إجمالي التسهيلات الائتمانية خلال عام 2022

توزيع التسهيلات الائتمانية الممنوحة من البنوك حسب النشاط الاقتصادي – نهاية عام 2022

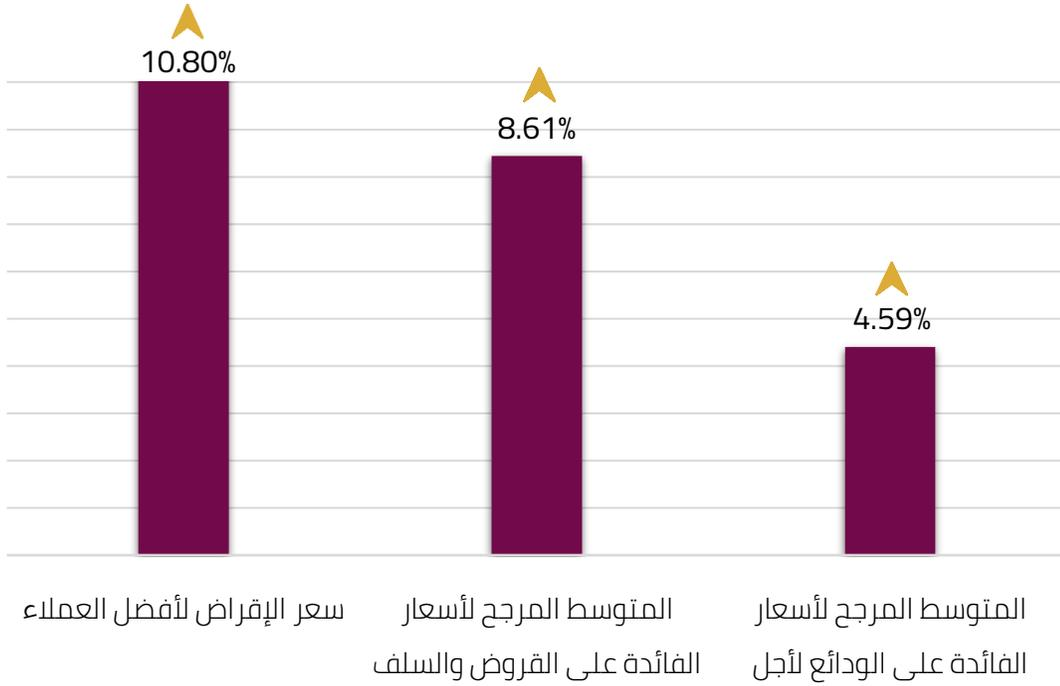


أسعار الفائدة على أدوات السياسة النقدية

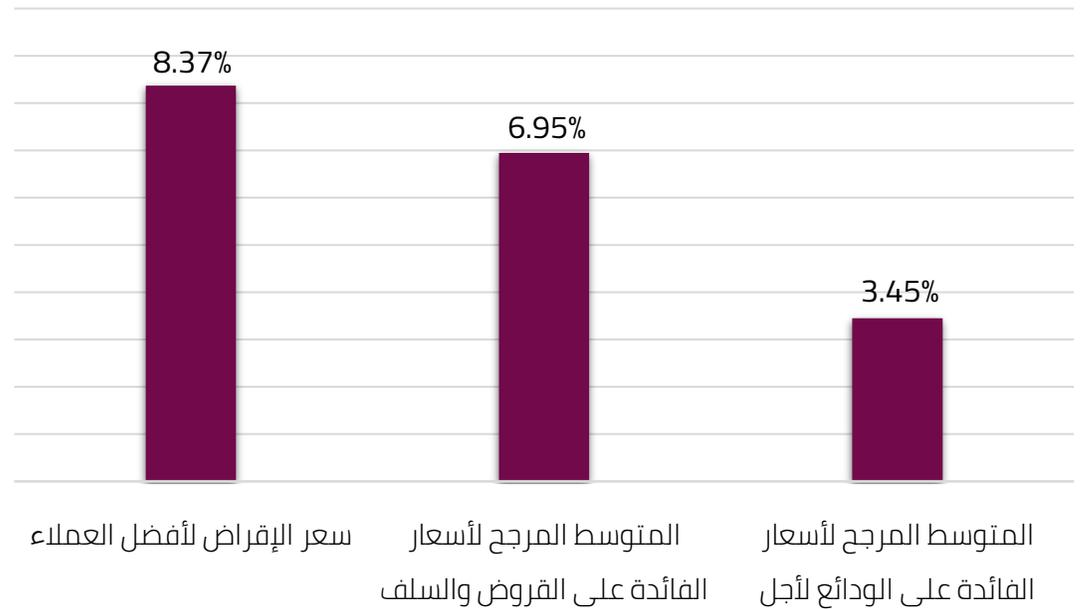


هيكل أسعار الفائدة

نهاية عام 2022



نهاية عام 2021



أسعار الفائدة على سندات الخزينة *



تمثل سعر الفائدة على آخر إصدار في عام 2021 و2022 ولكل استحقاق

المصدر: البنك المركزي الأردني، النشرة الإحصائية الشهرية لشهر شباط 2023
* بالحوالار الأمريكي

أهم مؤشرات المتانة المالية للبنوك العاملة في الأردن

	النصف الأول 2022	النصف الأول 2021	
كفاية رأس مال مرتفعة أعلى بكثير من الحد الأدنى المطلوب من البنك المركزي (12%) ومن لجنة بازل (10.5%)	17.10%	18.30%	نسبة كفاية رأس المال
سيولة مرتفعة أعلى من الحد الأدنى المطلوب من البنك المركزي (100%)	136.7%	136.2%	نسبة السيولة القانونية
نوعية أصول جيدة نسبة ديون غير عاملة منخفضة وضمن المستويات الآمنة عالمياً	4.6%	5.3%	نسبة الديون غير العاملة
نسبة تغطية مرتفعة المخصصات تغطي 83.4% من الديون غير العاملة، أما الجزء غير المغطى فلا يشكل سوى 3.4% من حقوق مساهمي البنوك	83.4%	75.2%	نسبة التغطية

مؤشرات الربحية للبنوك العاملة في الأردن

لا تزال مؤشرات الربحية للبنوك الأردنية تسجل نتائج إيجابية خلال النصف الأول من عام 2022 والتي تعكس تحسن الأنشطة التشغيلية للبنوك بدعم من الانتعاش الاقتصادي القوي وتزايد الطلب بعد جائحة كورونا. وذلك بالرغم من التراجع الذي طرأ على صافي الربح بعد الضريبة الذي انخفض بنسبة 11.5% خلال النصف الأول من عام 2022 مقارنة بذات الفترة من عام 2021.

حافظت مؤشرات الربحية على مستوياتها السابقة والمتمثلة بمعدل العائد على الموجودات (ROA) الذي بلغ 1.00% ومعدل العائد على حقوق المساهمين (ROE) الذي بلغ 8.20% بنهاية النصف الأول من عام 2022.

النصف الأول 2022	النصف الأول 2021	
404 مليون دينار	433 مليون دينار	صافي الربح قبل الضريبة
278 مليون دينار	314 مليون دينار	صافي الربح بعد الضريبة
1.00%	1.20%	العائد على الموجودات ROA
8.20%	9.50%	العائد على حقوق المساهمين ROE

أهم إحصائيات المحافظ الإلكترونية - نظام الدفع بواسطة الهاتف النقال (جوموبي)



188 مليون دينار
قيمة معاملات نظام الدفع
بواسطة الهاتف النقال

1.51 مليون حركة
منفذة من خلال نظام الدفع
بواسطة الهاتف النقال

2.05 مليون
عدد العملاء

كانون الأول 2022

193 مليون دينار
قيمة معاملات نظام الدفع
بواسطة الهاتف النقال

1.57 مليون حركة
منفذة من خلال نظام الدفع
بواسطة الهاتف النقال

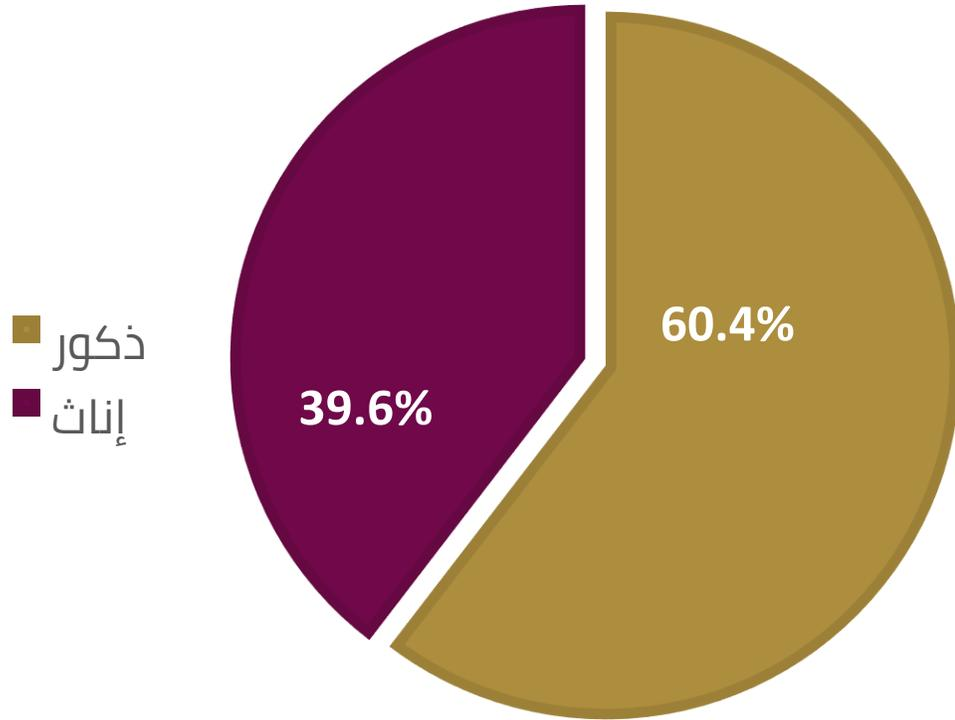
2.05 مليون
عدد العملاء

كانون الثاني 2023

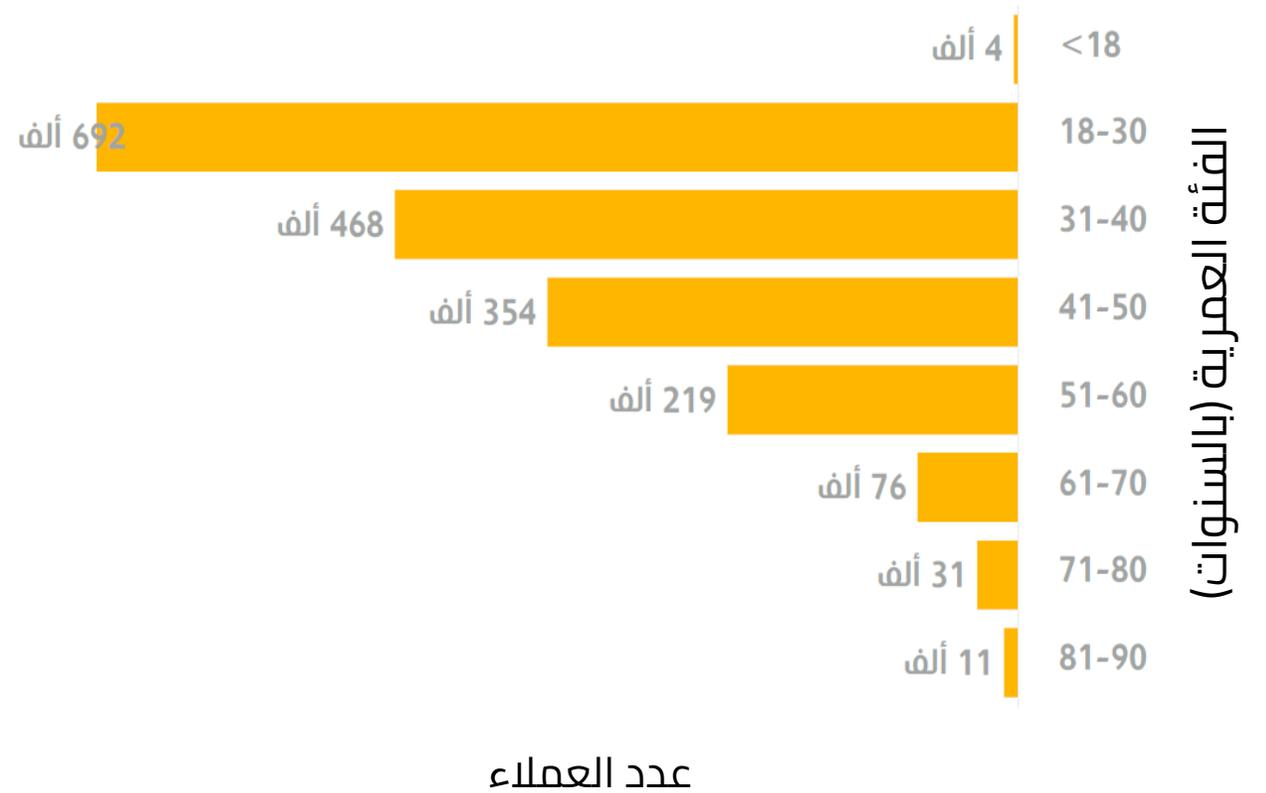
%2.7 ▲

%4.4 ▲

عدد عملاء المحافظ الإلكترونية حسب
الجنس - كانون الثاني 2023



توزيع عملاء المحافظ الإلكترونية حسب الفئة
العمرية (بالسنوات) - كانون الثاني 2023



إحصائيات نظام عرض وتحصيل الفواتير إلكترونياً

442 مفوتر

في نهاية شهر كانون الثاني من عام 2023
مقارنة مع 436 مفوتر
في نهاية شهر كانون الأول من عام 2022
(1.4%↑)



4.32 مليون حركة

عدد الحركات المنفذة من خلال النظام خلال شهر كانون الثاني من عام 2023
مقارنة مع 3.72 مليون حركة خلال شهر كانون الأول من عام 2022
(16.1%↑)



1334 خدمة

في نهاية شهر كانون الثاني من عام 2023
مقارنة مع 1317 خدمة
في نهاية شهر كانون الأول من عام 2022
(1.3%↑)



1054 مليون دينار

قيمة الحركات المنفذة من خلال النظام خلال شهر كانون الثاني من عام 2023
مقارنة مع 844 مليون دينار خلال شهر كانون الأول من عام 2022
(24.9%↑)





209 مليون دينار
قيمة معاملات المنفذة من
خلال نظام الدفع الفوري كليك

1183 ألف حركة
منفذة من خلال نظام الدفع
الفوري كليك

561 ألف
إجمالي عدد المستخدمين

كانون الأول 2022

235 مليون دينار
قيمة معاملات المنفذة من
خلال نظام الدفع الفوري كليك

1314 ألف حركة
منفذة من خلال نظام الدفع
الفوري كليك

592 ألف
إجمالي عدد المستخدمين

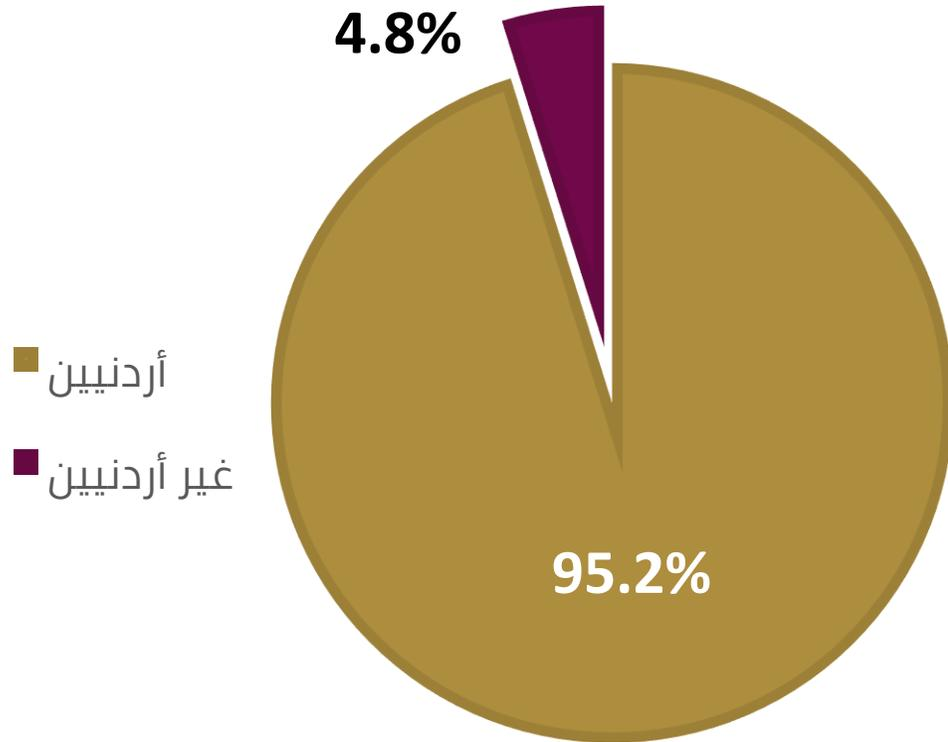
كانون الثاني 2023

12.4% ▲


11.1% ▲

5.5% ▲

توزيع العملاء حسب الجنسية - كانون الثاني 2023



توزيع العملاء حسب الفئة العمرية (بالسنوات) - كانون الثاني 2023





جمعية البنوك في الأردن
Association of Banks in Jordan



5669328 - 5662258



info@abj.org.jo



WWW.ABJ.ORG.JO